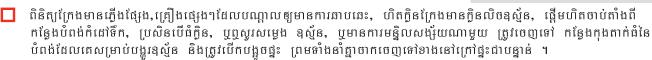


ត្រួចរក្សាភាពនឹទន

- 🔲 ត្រូវអនុវត្តន៍នូវគម្រោងការណ៍នៃភាពអាសន្នរបស់អ្នកទុកសម្រាប់ប្រើប្រាស់
- ពិនិត្យទៅលើអ្នកដែលមានរបួស។ ត្រូវព្យាបាលជាបន្ទាន់,បុហៅទៅលេខ ៩-១-១ប្រសិនបើ អាចបណ្តាលឲ្យគ្រោះថ្នាក់ដល់អាយុជីវិត។
- ត្រូវអនុវត្តន៍តាមការចេញបញ្ហាពីអាជ្ញាធរនៃភាពអាសន្ននៅក្នុងស្រុករបស់អ្នក។
- ស្ដាប់វិទ្យប្មទូរទស្សន៍ដើម្បីទទួលនូវពត៌មានផ្សេងៗ។
- ត្រូវគេចខ្លួនប្រសិនបើមានការចេញបញ្ហាឲ្យធ្វើ។ស្លៀកពាក់ខោអាវការពារខ្លួននិងស្បែកជើង ក្រាស់រឹងម៉ាំ។

ពិសិត្យលើការខុចខាតតាមផ្ទះសំមែខមេស់អ្នក

- 🔲 ប្រើប្រាស់ភ្លើងពិល។ សូមកុំប្រើពន្លឺភ្លើងទៀនឲ្យសោះ។
- កុំអាលបើកកុងតាក់ភ្លើងដរាបណាតែការបាក់បែកបានជួសជុលរួចរាល់។
- បិទក្នុងតាក់ប្រព័ន្ធផ្សេងៗទៀតប្រសិនបើវាមានការបាក់បែក។



បោសសំអាតជំរះកន្លែងដែលមានកំពប់ដូចជាថ្នាំ, ប្ច៊ីច,សាំង និងវត្ថុនានាដែល បណ្តាលឲ្យមានការឆាបឆេះ ឲ្យបានជ្រះស្អាតបាតជាបន្ទាន់។

កាកបាទក្រហមអាមេរិកាំងនៅតំបន់ឡូសអិនជឺឡេស និងក្រសួងសុខភាពរបស់ខោនទីឡូស អិនជឺឡេសចង់ឲ្យបងប្អូននិងក្រុមគ្រួសារទាំងអស់រៀប ចំត្រៀមខ្លួនជាស្រេចទូវគ្រប់ជំពូកនៃភាពអាសន្ន។ យើងមានជំនឿថាការត្រៀមខ្លួនអាចការពារបានទូវអាយុជីវិត ហើយយើងស្ងម ជំរុញចិត្តដល់ បងប្អូនអនុវត្តន៍មគ្គុទ្វេសដែលមានចែងនៅតាមកូនសៀវភៅនេះដើម្បីដោះស្រាយឲ្យបានប្រកបនូវសុខសុវត្ថិភាពរបស់ខ្លួន។







ญชยาชา...

ដែលពិការ។

ដាច់។

🔲 រិះរកមធ្យោដើម្បីថែទាំសត្វពាហនៈរបស់

*ទូ*រស័ព្ទប្រាប់ដល់អ្នកទាក់ទងគ្នាសម្រាប់

គ្រួសារអ្នក។ សូមកុំប្រើទូរស័ព្ទសារជាថ្មី

ល្អឹក ណាតែវាជាលក្ខណៈដែលអាចមាន

ការប៉ះពាល់នឹងអាយុជីវិតជាភាពអាសន្ន។

ពិនិត្យមើលអ្នកជិតខាងរបស់អ្នក,ពិសេស

អ្នកដែលរស់នៅឯកោ,បុចាស់ជរា,បុអ្នក


ចៀសឲ្យឆ្ងាយពីកន្លែងដែលមានខ្សែភ្លើង

ដើម្បីសិក្សា ឲ្យបានដឹងជាបន្ថែមលើការរៀបចំខ្លួនក្នុងភាពអាសន្នសូមចូលតាមបណ្តាញ www.redcrossLA.org, www.labt.org u www.ladhs.org.











હૈલાઃકૂકાહે*ટદ*કારુકાળીતાક अध्युरक्ष्याम् इत्राध्यक्त्रक



त्र**्षा** कर्षा क्षा क्षा क्षा कर्

ចំពោះអ្នកដែលមានភាពពិភា៖

ភាពអាសន្នអាចកើតមាននៅពេលណាមួយ ដែលយើងមិនអាចដឹងទុកជាមុន។ ភាពអាសន្នខ្លះ តម្រូវឲ្យក្រុមគ្រួសារជំលៀស ខ្លួនចុះចេញពីផ្ទះ ហើយខ្លះទៀតក៏អាចតម្រូវឲ្យអ្នកភូមិ ទាំងមូលត្រូវចាកចេញ, ជូនកាលក៏តម្រូវឲ្យអ្នកនៅក្នុងផ្ទះមិនអាចទៅ ណាបានជាច្រើនថ្ងៃ ផង។ **ទោះបីជាភាពអាសន្ននោះតូច តាចឬក៏ជាការរាលដាល វាអាចមានបញ្ហាយ៉ាង់ខ្លាំងចំពោះបុគ្គល ដែលមានភាពពិការ។** ចុះបើគេ តម្រូវឲ្យអ្នក ឬបុគ្គលដែលជាទីស្រឡាញ់របស់អ្នក បុអ្នកដែលមានភាពពិការ ចាកចេញ ពីលំនៅស្ថាន ឬដូចជានៅពេលដែលគេកាត់ផ្តាច់ទឹក, ឧស្ម័ន, អគ្គិសនី,ឬទូរស័ព្ទ, តើអ្នកនិងក្រុមគ្រូសារដឹងអំពីអ្វី ដែលត្រូវធ្វើ ដើម្បីឲ្យបានជួបនូវសេចក្តីសុខនោះដែរឬទេ?



ចំពោះអ្នកដែលមានភាពពិការ គឺជាការល្អយើងត្រូវត្រៀមលក្ខណៈដោះស្រាយនូវភាពអាសន្នទុកជាមុនដោយចាត់ធ្វើនូវគម្រោង ព្រមទាំងចែកចាយប្រាប់គ្នាឲ្យបានដឹងអំពីគម្រោងទាំងឡាយនោះ។ ការដឹងអំពីគម្រោង ចំពោះទៅលើអ្វីទាំងឡាយជាករណីយ សំខាន់ណាស់ ដើម្បីសេចក្តីសុខ និងការទទួល ខុសត្រូវ។

មព្វីនៃភពិនិត្យសម្រាច់ពេលមានភាពអាសន្

- 🔲 ទាក់ទងនឹងក្រសួងលត់ភ្លើង និង-ឬសាលាក្រុង អំពីពត៌មានស្ដីអំពីការត្រៀមខ្លួនសម្រាប់ពេល មានអាសន្នចំពោះអ្នកដែលម៉ានភាពពិការនៅ ក្នុងសង្គមរបស់អ្នក។
- 🔲 សិក្សា ឲ្យបានដឹងក្នុងករណីយដែលគ្មានអគ្គិសនី និងនៅពេលដែល់មានរបួស។ ត្រូវដឹងពីរបៀប បើកភ្លើងជំនួយពិសេសសម្រាប់ប្រើលើសម្ភារៈ របស់ពេទ្យ។
- ប្រសិនបើនរណាម្នាក់ក្នុងគ្រួសារជិះកៅ អ៊ីរុញបុមានប្រដាប់សម្រាប់ជំនួយជីវិត,ត្រូវ ធ្វើផ្លូវច្រកចេញពីផ្ទះសម្រាប់រុញ្ញរទេះ ឲ្យ បាន៍លើសពីមួយកន្លែងឡើងទៅ ក្នុងខណៈបើផ្លូវ មួយដែលធ្លាប់ចេញចូលនោះវាមិន់អាចធ្វើទៅ បាននៅពេលដែលគ្រោះមហន្តរាយកើតមាន ឡើង។
- 🔲 បង្រៀនអ្នកផ្សេងឲ្យចេះជួយអ្នក ក្នុង ពេលមានអាសន្ន គឺអំរបៀបប្រើប្រាស់ន្ទវ សម្ពារៈទាំងឡាយនោះ។
- 🔲 ្រាប់ក្រុមគ្រួសារ និង-ឬអ្នកជិតខាង ពីកន្លែង ដើម្បីឆែកពិនិត្យអ្នកនៅពេលអាពអាសន្ន។
- 🔲 សិក្សា ឲ្យបានដឹងពីកន្លែងបិទទឹក,ឧស្ន័ន និង អគ្គិសនីថាតើកុងតាក់ធំនៅកន្លែងណា។
- 🔲 គិតគួរពីរឿងដាក់សញ្ញាជំនួយដើម្បីហៅទៅអ្នក ដទៃ ឲ្យគេមកជួយអ្នក ប្រសិនបើអ្នកមិនអាច ធ្វើចលនាបានដោយខ្លួនឯងនៅពេលមានភាពអា សន្ន។
- 🔲 ទុកដាក់សំណុំឯកសារគ្រួសារ ក្នុងថង់ដែល ទឹកមិនអាចជ្រាបចូលបាន ឬ់ក្នុងប្រអប់ដែលភ្លើងមិនអាច ឆេះបាន។

- ពិភាក្សាគ្នាអំពីប្រភេទនៃភាពអាសន្នហើយអ្វីដែលវាតែងតែកើតមាននៅក្នុងតំបន់របស់អ្នក។ ពិភាក្សាថាតើត្រូវធ្វើយ៉ាងណាក្នុងករណីយនិមួយៗ។
- រៀបចំគម្រោងផ្លូវនៅក្នុងផ្ទះដើម្បីបញ្ហាក់ឲ្យដឹងពីកន្លែងដែលងាយស្រួលនឹងជំលៀសខ្លួន។ ត្រូវរកច្រកចំនួន៍ពីរដើម្បីចេញពីបន្ទប់និមួយៗ។
- 🔲 សិក្សា ឲ្យបានដឹងពីសញ្ញានៃសម្លេងប្រកាសភាពអាសន្នក្នុងតំបន់របស់អ្នកៈ តើសម្លេងរបៀប ណា,នៅពេលណាទើបមានពុសម្លេងនោះ និងសញ្ញាស់ម្រាប់ឲ្យអ្នកអាចមើលឃើញប្រសិន បើអ្នកមានត្រចៀកធន់។

ជ្រើសយកកន្លែងចំនួនពីរដើម្បីណាត់ជួបគ្នាៈ

- 1. ផ្នែកខាងក្រៅផ្ទះ នៅពេលមានអាសន្នភ្លាមៗដូចជាពេល ភ្លើងឆេះផ្ទះជាដើម
- 2. នៅតាមភូមិណាមួយក្នុងករណីយដែលអ្នកមិនអាចត្រឡប់ចូលមកក្នុងផ្ទះវិញបាន។
- 🔲 ម្នាក់ៗត្រូវដឹងពីលេខអាស័យដ្ឋាន និងទូរស័ព្ទទាក់ទងនៅពេលមានអាសន្ន។
- ជ្រើលយកលាច់ញាតិរបស់អ្នកដែលរស់នៅរដ្ឋដទៃដើម្បីប្រើប្រាស់ " ធ្វើការទាក់ទងរបស់គ្រួសារអ្នក" ។
- 🔲 បន្ទាប់ពីគ្រោះកាចកើតមានហើយ,វាជាការងាយពេលទូរស័ព្ទទៅកាន់តំបន់ឆ្ងាយ។គ្រួសារ អ្នកទាំងអស់ត្រូវប្រាប់អ្នកនោះថាតើអ្នកនៅទីកន្លែងណាដើម្បីងាយស្រួលដឹងគ្នាទៅវិញទៅ មក។ ម្នាក់ៗត្រូវស្គាល់លេខទូរស័ព្ទដែលត្រូវទាក់ទងគ្នានោះ។
- 🔲 សាកស្លរកន្លែងដែលគេបីបាច់សត្វពាហនៈបន្ទាប់ពេលគ្រោះកាចកើតមាន ហើយ ។ សត្វពាហនៈ ជូនកាលគេមិនឲ្យទៅរស់នៅក្នុងទីជំរកនាភាពអាសន្ននោះទេ ឬក៏ក្នុងសណ្ឋាគារ។ ទាក់ទង នឹងកន្លែងសង្គមកិច្ចក្នុងស្រុករបស់អ្នកដើម្បីទទួលនូវពត៌មាន បន្ថែម។ គ្រោងការណ៍ដើម្បីថែ ទាំសត្វពាហនៈរបស់អ្នក។ រកកន្លែងដែលគេអាចមើល ថែទាំសតរបស់អក
- ត្រូវសិក្សា ឲ្យបានដឹងពីគម្រោងភាពអាសន្ននៅតាមកន្លែងធ្វើការ,នៅតាមសាលានៃកូនរបស់ អ្នកបុកន្លែងបីបាច់កូននិងពីកន្លែងកនានាដែលអ្នកតែងតែចំណាយពេលទៅទីនោះ។ ផ្ញើយ៉ាង ណាឲ្យសមាជិកគ្រួសារដឹងពីគម្រោងផ្សេងៗទាំងឡាយនានា។

របស់សំខាន់ៗគឺសម្រាប់ប្រើប្រាស់ ឡបានយ៉ាងហោចចំនួនបីថ្ងៃដូចជាអាហារទឹកសម្រាប់ មនុស្សម្នាក់ៗ, សម្ភារៈ First aid , សំលៀកបំពាក់ និងគ្រឿងសម្រាប់ដេក,របស់<mark>សម្រាប់ប្រើ</mark> Tools, និងគ្រឿងពិសេសៗ សម្រាប់ប្រើនៅពេលមានអាសន្ន។

ត្រូវពិនិត្យសម្ភារៈទាំងនោះរៀងរាល់វេ<mark>លាចំនួន ៦ខែ។ ប្តូរអាហារ និងទឹក និងបន្ថែមដើ</mark>ម្បីបង្គ្រប់ ចំនួននូវអ្វីដែលត្រួសាររបស់អ្នកត្រូវកា<mark>រ។</mark>

ការសែកពិសិត្យនៅលើបុគ្គលដែលមានភាពពិការ

- មានរទេះរុញសម្រាប់បម្រុងបន្ថែម និងថ្នូជំនួយស្លាប់ក្នុងត្រចៀក,ឧស្ព័ន្ធអ្នកស៊ី ហ៊ែ្សន,ថ្នាំពេទ្យបំពង់បូម,អ<mark>ាហារ,</mark>និងទឹកសម្រាប់សក្ខពាហនៈ,និងស<mark>ម្ភារៈផ្</mark>សេងដែល អ្នកត្រូវការ។
- uញ្ជីរាយធុននៃគ្រឿងប្រើប្រា<mark>ស់នៃ</mark>សម្ភារៈពេទ្យ<mark>និងលេខ</mark>សេរីរបស់វាជូចជាប្រជាប់ប្រើ សម្រាប់ជំនួយដំណើរបេះដូង<mark>ជាដើ</mark>ម។
- ទុករបស់ប្រើបំរុងជាជំនួយ <mark>ដូចជារទេះរុញប្រើដោយដៃ,នៅតាមផ្ទះអ្នកជិត</mark>ខាង,សា លារៀនបុនៅតាមកន្លែងធ្វើការ។

🔲 ផ្ទុកទឹកចំនួនមួយហ៊្គាឡុងសម្រាប់មនុស្សម្នាក់(សត្វមួយ)សម្រាប់ពេលមួយថ្ងៃ។ផ្ទុកទឹក ក្នុងធ្ងងផ្លាស្តិក,ដូចជាដំប ទឹកក្រូចជំរ។ ចៀសវាងប្រើនូវដបដែលអាច បែកដូចជា ដ[់]បដែលធ្វើអំពីកែវ។

មរសារ

ជ្រើសរើសរកអាហារណាដែលមិនចាំបាច់ទុកដាក់ក្នុងទូទឹកកក, ឬរៀបចំចំណាយពេល, ឬចំអិន និងអាហារដែលប្រើដោយទឹកបន្តិចបន្តចប្តូមិនចាំបាច់ប្រើទឹក។

- អាហារកំប៉ុងឆ្អិនស្រាប់, ផ្លែឈើកំប៉ុង, និងបន្លែកំប៉ុង, ទឹកផ្លែឈើ, ទឹកដោះ គោមេ្សា, ស៊ុបអាហារដែលផ្តល់កម្លាំងដូចជា ប៊ំរស់ណ្តែកដី, Jelly, នំប្រៃ, Granola bars, Trail mix ជាដើម។
- 🔲 ម្ហូបពិសេសសម្រាប់កូនង៉ា,មនុស្សចាស់,បុអ្នកដែលត្រូវពិសារអាហារពិសេស,អាហារ សម្រាប់សម្រន់ដូចជានំនិងស្ករគ្រាប់ជាដើម។ល។

ថ្នាំមទំរុំសិចមទ់មិនសម្រាម់ធ្វើសិស្សិសមនិមុខសមថម ត្រូវរៀបចំប្រដាប់ First aid នៅតាមផ្ទះនិងនៅតាមឡាននិមួយៗរបស់អ្នក

🔲 បង់ស្អិតបិទមុខរបួសមានទំហំគ្រប់ប្រភេទ,ស្បៃបិទមុខរបួសទំហំបន្ទះពីរ អ៊ីង (4-6), ស្បែបិទមុខរបួសបន្ទះ 4អ៊ីង (4-6), បង់ស្អិតសម្រាប់បិទរុំការពារស្បែក, បង់ស្អិតសម្រាប់បិទរបួស រាងត្រីកោណ (3), បង់រុំមុខរបួសបន្ទះទំហំបន្ទះពីរអ៊ីង (បីជុំ),បង់រុំមុខរបួសបន្ទះទំបន្ទះបីអ៊ីង(បីជុំ), កន្ត្រៃ, ចន្ទៀស, ម្ជូលនិងចេស, កូនក្រមាពោះគោសំណើម,ថ្នាំលាបសម្លាប់មេរោគ ប្រជាប់វ៉ាស់កំដៅ,បន្ទះឈើ សម្រាប់រុញអណ្តាត (2បន្ទះ),ក្រមួនធ្វើពីប្រេង ឬរបស់សម្រាប់ លាបឲ្យរអិល,

ម្តូលខ្នាស់ទំហំផ្សេងៗគ្នាគ្រប់ធុន, គ្រឿងប្រើសម្រាប់លៀង-សាប៊ូ, ស្រោមដៃជំរ

าุธุณชาษาุธุณา ล็อผฐาน

(ពីរគួ), ថ្នាំលាបការពារកំដៅថ្ងៃ ។

🔲 គ្រឿងប្រើសម្រាប់ពិសារអាហារ,កែវជ័រ,និងចាន,វិទ្យប្រើថាមពលពន្លឺថ្ងៃ,ឬប្រើ ដោយថ្មពិលមិនចាំបាច់ប្រើនឹងខ្សែភ្លើង ,កញ្ចែ,កំរាល់ផ្លាស្ទិក,បង់ស្អិតធុនស្ទិត, ផែនទី,ស្រោមដៃ,ម៉ាឡេត, (សម្រាប់បិទឧស្ន័ន និងទឹក),ដែកគាស់, សាប៊ូ ប្ របស់លៀងដើម្បីកំចាត់មេរោគ, ក្រដាសបង្គន់, ប្រដាប់ប្រើសម្រាប់ស្ត្រី ភេទពេល មានរដូវប្រដាប់ប្រើសម្រាប់អនាម័យផ្ទាល់ខ្លួន,ដូចជាច្រាសនិង៉

ថ្នាំដុសធ្មេញ,ថង់ផ្លាស្ទឹកច្រកសំរាម, ជាតិ ថ្លីច ក្លូវីន, លុយសុទ្ធ (លុយរាយ និងកាក់។ ប្រឹសិនបើអគ្គិសនីយ ស៊ីនបានទេ)

<u>រុម្ធជាមស្សេតិតារត់ស្ទើ</u> **រុទ្ធាស់ស**្សូមរថ្ងៃនេះ

🔲 ភួយឬរបស់សម្រាប់ច្រកខ្ន ច្ចលដេក





- កុំប្រើអគ្គិសនីយដោយហូសបន្ទុក
- 🔲 ដាក់អាឡាមរោទិ៍ពេលមានភ្លើងផ្សែង។ ពិសេសនៅតាមបន្ទប់គេង។ ជូតប្រជាប់រោទិ៍ និងតេស្តជារៀងរាល់ខែ។ ប្តូរថ្មយ៉ាងហោចម្តង ក្នុងមួយឆ្នាំ។
- ត្រូវដាក់កញ្ចែក្នុងបន្ទប់សម្រាប់ផ្លំដាស់គ្នានៅពេល មានភ្លើងផ្សែង។
- 🔲 ទិញប្រជាប់សម្រាប់ពន្លត់ភ្លើងប្រភេទ A-B-C ។
- មានជណ្តើរដែលអាចដាក់ឡើងទៅលើដំបូលផ្ទះ របស់អ្នកបាន។
- 🔲 គួរតែមានប្រព័ន្ធបន្សាចទឹកនៅតាមផ្ទះរបស់អ្នក។

ಕೇಣರ್ಭಾಕ್ಷಮಕಾಣ:. ಭೌರತ್ಯಕಾಣಕಾಣಕ್ಕಳು គ្រួសារអូតឱ្យបានគ្រប់គ្នា

កន្លែងជួបជុំគ្នា (កន្លែងក្រៅពីភូមិរបស់អ្នក):

កន្លែងជួបជុំគ្នានៅពេលមានអាសន្ន (ចរិវេណខាងក្រៅផ្ទះ):

ទូវស័ព្ទ:_____

អាស័យដ្ឋាន: _____

បុគ្គលទាក់ទងសម្រាប់គ្រួសារអ្នក:

ទូវស័ព្ទ (ពេលថ្ងៃ):_

ម្ចីរស័ព្ធ (ពេលយប់):

លេខទូរស័ព្ទសម្រាប់ភាពអាសន្ន

ភាពអាសន្ទាក់ទងនឹងអាយជីវិតសុមហៅ ទៅលេខ ៩-១-១ ឬប្រព័ន្ធលេខជំនួយព្យា បាលក្នុងស្រុកពេលមានភាពអាសន្ន

ក្រសួងប៉ូលិស:

ក្រសួងលត់ភ្លើង:

មន្ទីរពេទ្យ:

ត្រូវពទ្យប្រចាំគ្រួសារៈ

පලෙිසැමුසැງෂාවභ**ු**ෂාපඃසැිභුදුබ

នៅពេលមានភ្លើងផ្សែងឬពេលមានភាព អាសន្នផ្សេង, អ្នកគួរតែគេចខ្លួនចាកចេញពីផ្ទះខ ណៈដែលវ៉ាបានកើតឡើងភ្ជាម៉ាំៗនោះ។ ដូច្នេះអ្នក ត្រូវធ្វើយ៉ាងណាចាកចេញឲ្យបានយ៉ាងឆាប់រហ័ស ជាទំបំផុត។

ធ្វើគម្រោងសម្រាប់គេចខ្លួនដោយគូរប្លង់ផ្នៃ ល់នៅវិបស់អ្នក។ បញ្ជាក់ពីកន្លែងទឹកដាក់ សម្ភារៈ (ពេលមានអាសន្ន), កន្លែងទុករ បស់សម្រាប់លត់ភ្លើង, កន្លែងដាក់ប្រដាប់ រោទិ៍ពេលភ្លើងផ្សែង,កន្លែងដាក់ដណ្ដើរ, កន្លែងដាក់ថ្នាំប្រើប្រាស់ជាបន្ទាន់និងកន្លែង បើកបិទកងតាក់។

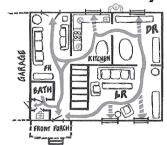
ប្រសិនបើមាននរណាមួយជាមាជិក នៃគ្រួសារអ្នកប្រើប្រាស់ទូវរទេះរុញ ឬ ប្រដាប់ជាជំនួយសម្រាប់ធ្វើចល់នា ត្រូវធ្វើ ផ្លូវសម្រាប់រទេះរញ្ញចេញចូល ឲ្យែ បានច្រកមានចំនួនពីរដើម្បី ដោះស្រាយ នៅពេលផ្លូវមួយទៀត វាមិនអាចចេញចូលបាន់ទៀតនោះឡើយ។

ប្រើទឹកល័ក្ខពណ៌ដើម្បីគួរផ្លូវដែលជាច្រក សម្រាប់គេចខ្លួនចេញពីបន្ទ័ប់របស់អ្នក។ គួរចំំណុចខាង់ក្រៅសម្រាប់គ្រួសារអ្នក ដើម្បីជួបជំគ្<u>ញា</u>។

អនុវត្តន៍ធ្វើការសាកល្បងការគេចខ្លួនសម្រាប់ ភាពអាសន្ននេះ ឲ្យបានយ៉ាងហោចចំនួនពីរដង ក្នុងមួយឆ្នាំ។

ធ្វើប្រអប់គំនូរនៃផ្លូវ ពម្រោងផ្លូវចេញក្នុងផ្ទះ ក្នុងផ្ទះរបស់អ្នក ប្រើក្រដាសផ្សេង ប្រសិនបើផ្ទះរបស់ មានលើសពីមួយ ជាន់ទៅ

ឧទាហរណ៍នៃគម្រោងដើម្បីភៀសខ្លួន



	ផ្លូវចេញចូលធម្មតា
1111	ផ្ទូវចេញចូលសម្រាប់ភាពអាសន្ន
F	្ ប្រជាប់សម្រាប់លត់ភ្លើង
\otimes	ប្រដាប់សម្រាប់រោទិ៍នៅពេលមាន
-0-	ភ្លើងផ្សែង
S	សម្ភារៈប្រើប្រាស់នៅពេល
	មានគ្រោះមហន្តរាយ

	屋	ជណ្ណើរបត់
	*	កន្លែងជួបជុំគ្នា (នៅខាងក្រៅផ្ទះ)
		ជណ្ដើរចុះពីផ្ទះ
3	(CO)	បិទទឹកភ្លើងខុស្ម័ន
	page 100 to 100	បង្អិច
	4	គ្រឿងប្រើប្រាស់ជំនួយជាបថម First Aid Ki

គារពិសិត្យទេវលើមេស់ដែលមណ្ឌលខ្ញុំម្រាសគ្រោះថ្នាក់

នៅពេលមានគ្រោះកាចកើតឡើង, របស់ប្រើប្រាស់នៅតាមផ្ទះអាចនឹងធ្វើឲ្យ មានគ្រោះថ្នាក់ទៅដល់យើងបាន, របស់ដែលអាចជ្រុះធ្លាក់ហើយវានឹងបង្កើតឲ្យ មានគ្រោះថ្នាក់។

- 🗖 បិទក្នុងតាក់ប្រដាប់អ្នកស៊ីហ៊្សែនដែលនៅក្បែរគ្រែ បុកៅអ៊ី,ព្រោះវានឹងអាចឆ្នាប់ឆេះរហ័សណាស់នៅ ពេលដែលមានភ្លើងផ្សែង។
- ជួសជុលខ្សែភ្លើងនិងកន្លែងដែលមានលិចឧុស្ម័ន។
- 🔲 មូលធ្វើឲ្យបានជាប់រឹងប៉ឹងល្អ
- ជាក់របស់ធ្<u>ង</u>ន់ៗនៅជាន់ខាងក្រោម
- មូលខ្មៅកន្លែងដាក់ភ្លើងលើពិដានឲ្យបានជាប់ល្អ
- ទប់បំពង់សម្រាប់កំដៅទឹកឲ្យមានលំនឹង។ ភ្ជាប់ស្រាក់នឹងជញ្ជាំងឲ្យបានល្អ។
- ជួសជុលកន្លែងប្រេះស្រាំតាមពិដាន និង គ្រឹះ ។
- ដាក់ទុករបស់សម្រាប់សម្លាប់ស្នៅ,សម្លាប់សត្វល្អិតនិង របស់ដែលអាចឆាបឆេះ ឲ្យឆ្ងាយពីកន្លែងដែកមានកំដៅ។
- 🔲 ដាក់របស់ជាតិខ្លាញ់សម្រាប់ខាត់ឬរបស់សែសសល់នៅ ក្នុងធុងគំរបដែក។
- សំអាតកន្លែងបំពង់បង្ហយផ្សែង,បំពង់តជាប់សម្រាប់ ស្រូបខ្យល់ និងកង្ហារខ្យល់ឲ្យបានស្អាត។



កុំដាក់កញ្ចក់រូបថត និង កញ្ចក់ឆ្លុះ មខ នៅលើកាលដំណេកឲសោ់ះ។